Caux Seine
développement

4e
trimestre
2020

BULLETIN DE L'OBSERVATOIRE ÉCONOMIQUE

LA DEMANDE ET L'OFFRE D'EMPLOI

sur Caux Seine agglo au 4ème trimestre 2020

A. LA DEMANDE D'EMPLOI

CATÉGORIE A	CATÉGORIE ABC
au 31 décembre 2020 :	au 31 décembre 2020 :
3 917 demandeurs d'emploi	**7 001** demandeurs d'emploi
Évolution par rapport au **TRIMESTRE** précédent :	Évolution par rapport au **TRIMESTRE** précédent :
↘ **- 2,1 %** (-85 personnes)	↘ **- 3 %** (-214 personnes)
Évolution sur l'**ANNÉE** :	Évolution sur l'**ANNÉE** :
↗ **+ 1,2 %** (+47 personnes)	↗ **+ 1,9 %** (+133 personnes)

EN NORMANDIE
CATÉGORIE ABC :

Évolution par rapport au **TRIMESTRE** précédent :

↘ - 1,4 %

Évolution sur l'**ANNÉE** :

↗ + 2,6 %

MÉTHODO :
les catégories
de demandeurs d'emploi

https://www.service-public.fr/particuliers/vosdroits/F13240

Source : Pôle Emploi DEFM (Demandeurs d'emploi en fin de mois)

Évolution de la DEMANDE D'EMPLOI
entre le 30 septembre et le 31 décembre 2020

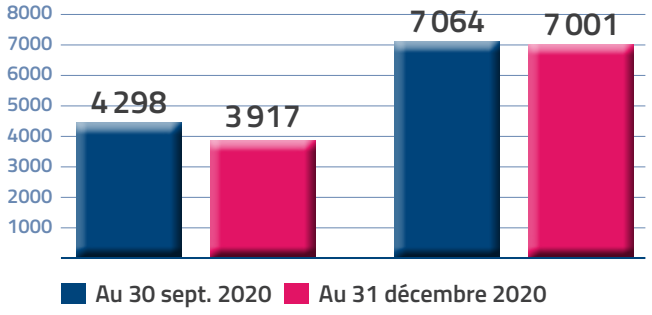

Source : Pôle Emploi DEFM (demande d'emploi en fin de mois)

Évolution de la DEMANDE D'EMPLOI
sur l'année

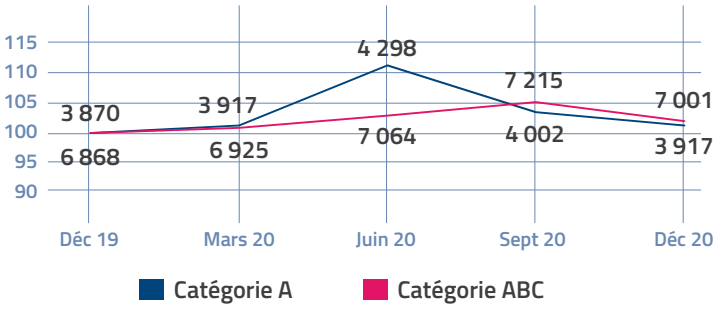

Source : Pôle Emploi DEFM (demande d'emploi en fin de mois), indice base 100 en décembre 2019

Évolution de la DEMANDE D'EMPLOI
sur Caux Seine agglo depuis juin 2010

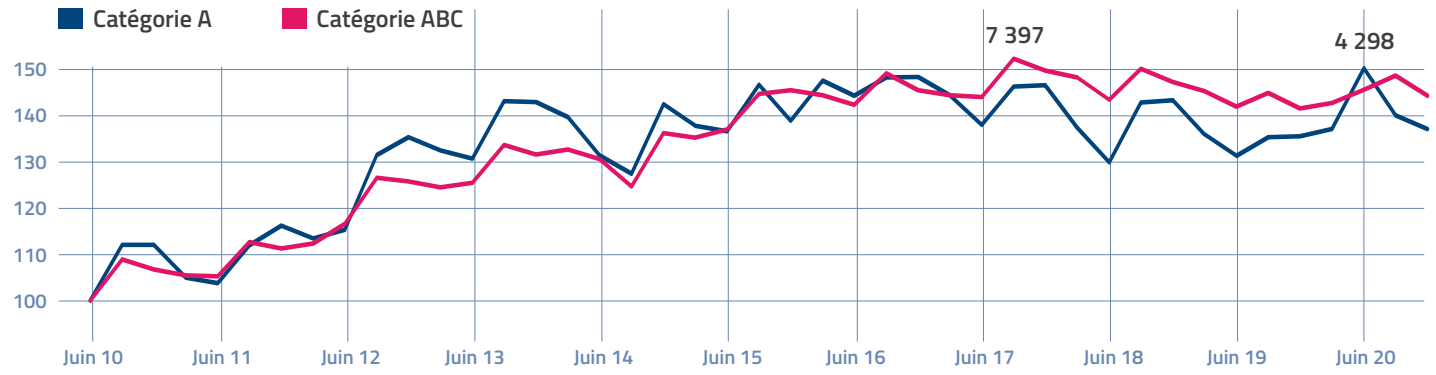

Source : Pôle Emploi DEFM (demande d'emploi en fin de mois), indice base 100 en Juin 2010

Synthèse de la DEMANDE D'EMPLOI en fin de mois CATÉGORIE ABC
sur Caux Seine agglo

Par sexe	**Au 31 déc. 2019**	**Au 30 sept. 2020**	**Au 31 déc. 2020**	**Évolution trimestrielle** (30 sept. 2020 - 31 déc. 2020)	**Évolution sur un an** (31 déc. 2019 - 31 déc. 2020)
Hommes	2 989	3 189	3 050	-4,4%	2%
Femmes	3 879	4 026	3 951	-1,9%	1,9%
Par tranche d'âge					
Moins de 25 ans	1 221	1 371	1 235	-9,9%	1,1%
De 25 à 49 ans	4 063	4 238	4 144	-2,2%	2%
50 ans et plus	1 584	1 606	1 622	1%	2,4%
Selon l'ancienneté d'inscription					
Inscrits depuis moins d'un an	3 132	3 335	3 050	-8,5%	-2,6%

Inscrits depuis plus d'un an	3 736	3 880	3 951	1,8%	5,8%
Par niveau de formation					
Niveau VI (niveau 3ème)	495	503	488	-3%	-1,4%
Niveau V bis (niveau lycée)	361	372	359	-3,5%	-0,6%
Niveau V (CAP / BEP)	3 091	3 131	3 037	-3%	-1,7%
Niveau IV (Bac)	1 724	1 883	1 826	-3%	5,9%
Niveau III (Bac +2)	751	828	807	-2,5%	7,4%
Niveau I / II (Bac +3 ou plus)	444	496	481	-3%	8,3%
Caux Seine agglo	6 868	7 215	7 001	-3%	1,9%

Source : Pôle Emploi DEFM (demande d'emploi en fin de mois)

B. L'OFFRE D'EMPLOI

Nombre d'**OFFRES D'EMPLOI**
au 3ème trimestre 2020 :

987

Évolution par rapport au **TRIMESTRE** précédent :

↗ + 20 %

Évolution sur l'**ANNÉE** :

↘ - 11,3 %

DÉCLARATIONS PRÉALABLES À L'EMBAUCHE
au 4ème trimestre 2020 :

7 773

Évolution par rapport au **TRIMESTRE** précédent :

↘ - 18 %

Évolution sur l'**ANNÉE** :

↘ - 13,7 %

Dont CDI : **364**
(500 au 4ème trimestre 2019)

Dont contrats intérimaires : **5 858**
(6 600 au 4ème trimestre 2019)

Source : Pôle Emploi Normandie

Répartition des DPAE par secteur

(hors intérim) au quatrième trimestre 2020

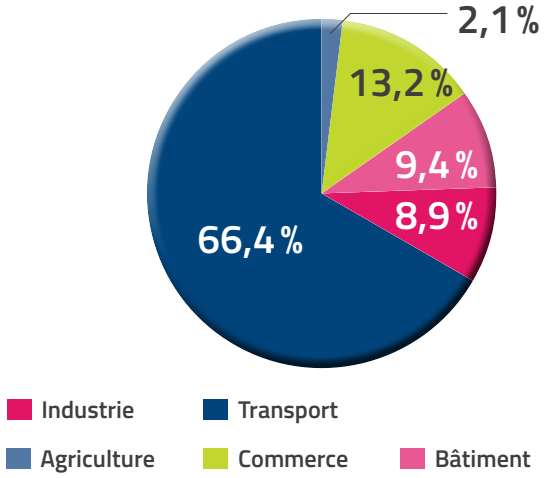

Source : ACOSS, traitement Pôle Emploi

Répartition par type de contrats des DPAE

au quatrième trimestre 2020

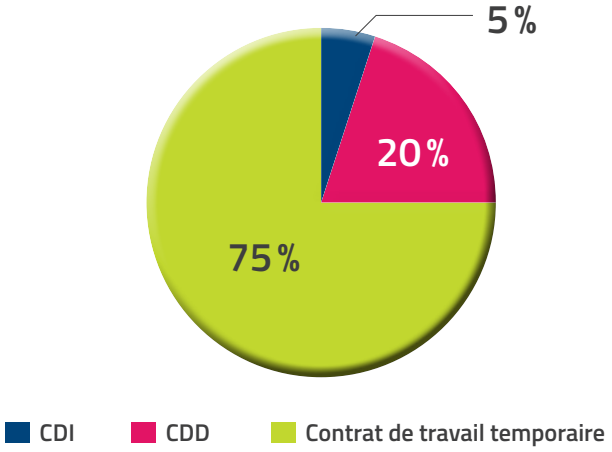

Source : ACOSS, traitement Pôle Emploi

II. ÉTAT DES LIEUX DU TISSU ÉCONOMIQUE

sur Caux Seine agglo au 4ème trimestre 2020

A. ÉVOLUTION DU NOMBRE D'ÉTABLISSEMENTS

Nombre d'**ÉTABLISSEMENTS TOTAL** au 31 décembre 2020 :

6 871

Évolution par rapport au **TRIMESTRE** précédent :

↘ - 1,1 %

Évolution sur l'**ANNÉE :**
non disponible

Nombre d'**ÉTABLISSEMENTS EMPLOYEURS** au 31 décembre 2020 :

1 908

Évolution par rapport au **TRIMESTRE** précédent :

→ 0 %

Évolution sur l'**ANNÉE :**
non disponible

Source : INSEE SIRENE

B. ZOOM SUR LA CRÉATION D'ENTREPRISES

Nombre d'**ÉTABLISSEMENTS CRÉÉS** entre le 1er octobre et le 31 décembre 2020 :

↗ + 87

Nombre d'**ÉTABLISSEMENTS EMPLOYEURS CRÉÉS** entre le 1er octobre et le 31 décembre 2020 :

↗ + 7

Évolution par rapport au **TRIMESTRE** précédent :

↘ - 18,7 %

Évolution sur l'**ANNÉE :**
non disponible

Source : INSEE SIRENE

Répartition des CRÉATIONS D'ENTREPRISES PAR CATÉGORIE JURIDIQUE

sur Caux Seine agglo au 4ème trimestre 2020

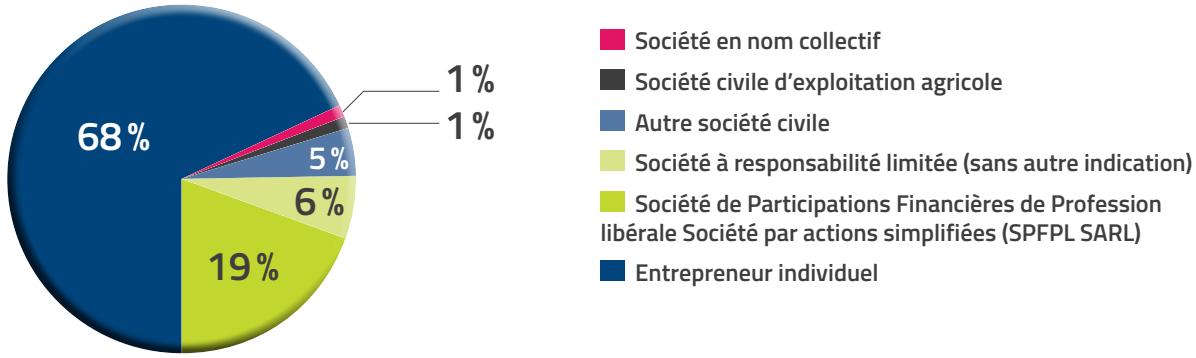

NB : les SCI et SCF ont été retirées du stock

Source : INSEE SIRENE, stock établissement au 31 décembre 2020

Répartition de la CRÉATION D'ENTREPRISE

sur Caux Seine agglo au 31 décembre 2020 par commune

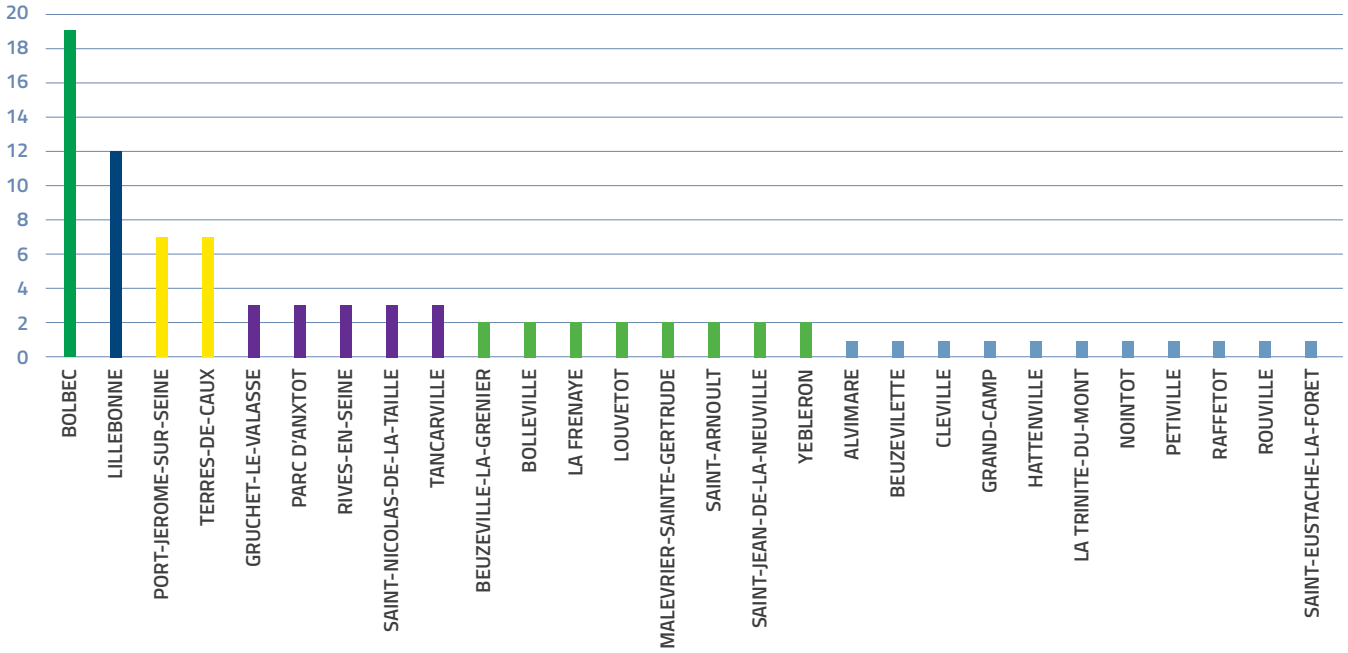

Source : INSEE SIRENE, stock établissement au 31 décembre 2020

NB : les SCI et SCF ont été retirées du stock

Répartition de la CRÉATION D'ENTREPRISE

sur Caux Seine agglo au 4ème trimestre 2020 par secteur d'activité

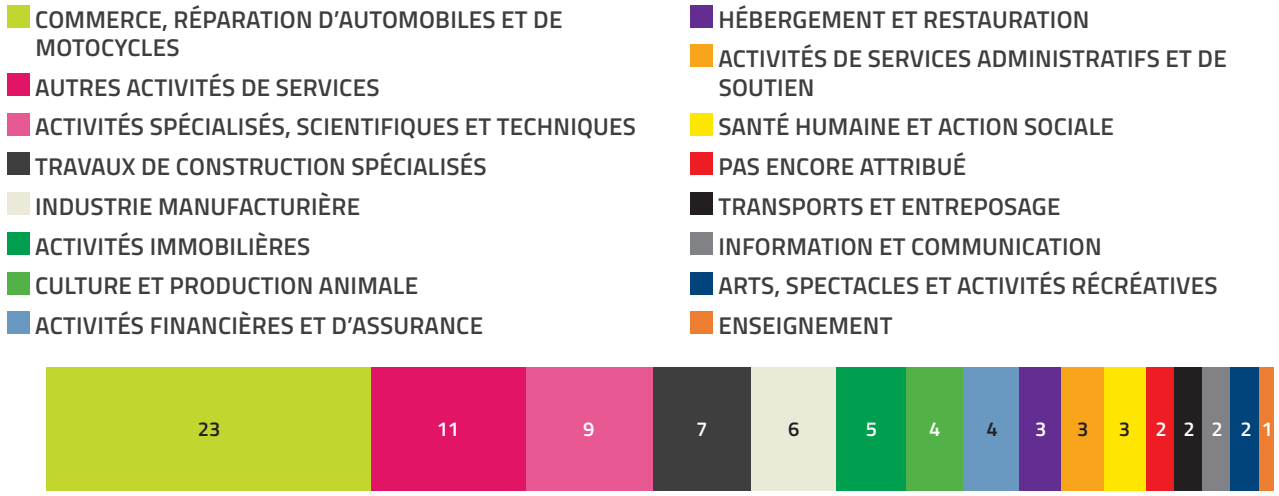

Source : INSEE SIRENE, stock établissement au 31 décembre 2020

NB : les SCI et SCF ont été retirées du stock

C. ZOOM SUR LA DÉFAILLANCE D'ENTREPRISES

Caux Seine développement a mis en place une veille sur la défaillance d'entreprises. Pour ce faire 10 alertes ont été enregistrées sur le BODACC (Bulletin Officiel Des Annonces Civiles et Commerciales) nous informant des défaillances d'entreprises sur 10 communes de Caux Seine agglo :

- **ARELAUNE-EN-SEINE**
- **BOLBEC**
- **LA FRENAYE**
- **GRUCHET-LE-VALASSE**
- **LILLEBONNE**
- **PORT-JÉRÔME-SUR-SEINE**
- **RIVES-EN-SEINE**
- **ST-NICOLAS-DE-LA-TAILLE**
- **TANCARVILLE**
- **TERRES-DE-CAUX**

L'observation porte sur :

- Les radiations et cessations d'activité
- Les procédures de sauvegarde et de redressement judiciaire
- Les procédures de liquidation judiciaire

Cette observation nous permet de suivre la défaillance d'entreprises sur le territoire de Caux Seine agglo au trimestre.

Nombre d'**ÉTABLISSEMENTS DÉFAILLANTS**
du 1er octobre au 31 décembre 2020 :

21

Évolution par rapport au **TRIMESTRE** précédent :

↗ + 16,7 %

Nombre d'établissements
EMPLOYEURS DÉFAILLANTS
du 1er octobre au 31 décembre 2020 :

5

Évolution par rapport au **TRIMESTRE** précédent :

↘ - 16,7 %

Source : BODACC

Synthèse de la DÉFAILLANCE D'ENTREPRISE

sur Caux Seine agglo entre le 1er octobre et le 31 décembre 2020

Type de défaillance	Catégorie Juridique	Commune	Activité	Tranche effectif
Radiation	SCI	Bolbec	Location de terrains et d'autres biens immobiliers	
Radiation	Affaire personnelle commerçant	Tancarville	Soins de beauté	
Radiation	Affaire personnelle commerçant	Lillebonne	Activités photographique	
Radiation	SCI	Rives en Seine	Location de logement	
Radiation	SAS	La Frenaye	Service d'aménagement paysager	1 à 2
Radiation	Affaire personnelle commerçant	Bolbec	Commerce de détail d'habillement en magasin spécialisé	
Radiation	Affaire personnelle commerçant	Lillebonne	Commerce de voiture et de véhicule automobile	
Radiation	Affaire personnelle commerçant	La Frenaye	Autres enseignements	
Radiation	Affaire personnelle artisan commerçant	Bolbec	Boulangerie et boulangerie-pâtisserie	3 à 5
Radiation	SCI	PJ2S	Location de terrains et d'autres biens immobiliers	
Radiation	Affaire personnelle artisan commerçant	Terres de Caux	Charcuterie	
Jugement d'ouverture d'une procédure de liquidation judiciaire	SARL	Terres de Caux	Travaux de menuiserie métallique et serrurerie	1 à 2
Radiation	SCI	PJ2S	Location de logements	
Radiation	SCI	PJ2S	Location de logements	
Radiation	SCI	Terres de Caux	Locations de logements	
Radiation	Affaire personnelle commerçant	Lillebonne	Vente à domicile	
Radiation	Affaire personnelle commerçant	Terres de Caux	Charcuterie	1 à 2
Radiation	Affaire personnelle commerçant	PJ2S	Commerce de détail de textiles, d'habillement et de chaussures sur éventaires et marchés	
Radiation	SARL	Lillebonne	Activité comptable	3 à 5
Jugement d'ouverture d'une procédure de liquidation judiciaire	SASY	Lillebonne	Travaux de peinture et de vitrerie	
Jugement d'ouverture d'une procédure de liquidation judiciaire	Entrepreneur Individuel	Bolbec	Autres intermédiaires du commerce en produits divers	

Source : Caux Seine développement - veille sur la défaillance d'entreprise BODACC

Caux Seine agglo

La NORMANDIE se [ré]invente ici !